



РОССИЙСКАЯ ФЕДЕРАЦИЯ  
Муниципальное образование Киришский муниципальный район Ленинградской области  
**Муниципальное общеобразовательное учреждение**  
**«Киришская средняя общеобразовательная школа №3»**  
**(МОУ «КСОШ №3»)**

П Р И К А З

от 29.12.2021 г. № 333  
г. Кириши Ленинградской области


Об утверждении плана финансово-хозяйственной деятельности на 2022 год и плановый период 2023-2024 гг. и плана закупок товаров (работ, услуг) на 2022 год

В соответствии с Федеральным законом от 18.07.2011 г. № 223-ФЗ «О закупках товаров, работ, услуг отдельными видами юридических лиц», на основании решения Наблюдательного совета от 29.12.2021 г. (протокол №11) и с целью упорядочивания процедур закупки товаров, работ и услуг для нужд МОУ «КСОШ №3» -


ПРИКАЗЫВАЮ:

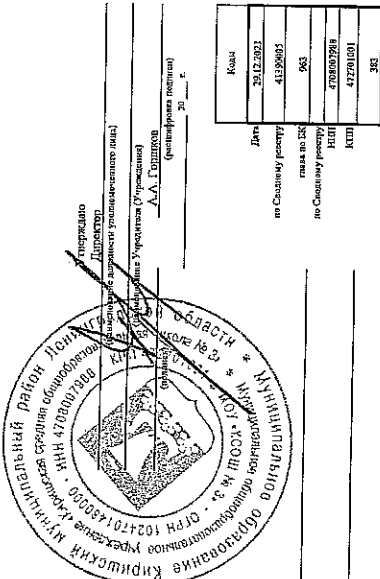
1. Утвердить План финансово-хозяйственной деятельности на 2022 год и плановый период 2023-2024 гг.
2. Главному бухгалтеру Тимофеевой Е.В. разместить План финансово-хозяйственной деятельности на 2022 год и плановый период 2023-2024 гг. на Общероссийском официальном сайте <https://bus.gov.ru>.
3. Утвердить План закупок товаров (работ, услуг) на 2022 год.
4. Главному бухгалтеру Тимофеевой Е.В. разместить План закупок товаров (работ, услуг) на 2022 год на Общероссийском официальном сайте <https://zakupki.gov.ru> в течение трех рабочих дней с даты его утверждения.
5. Контроль за исполнением настоящего приказа оставляю за собой.

Директор

  
А.А.Горшков

С приказом ознакомлены:

  
Тимофеева Е.В.



Имя финансово-хозяйственной деятельности: \_\_\_\_\_  
на 2021 \_\_\_\_ г. и плановый период 2022 \_\_\_\_ 2024 \_\_\_\_ годов

от "29" \_\_\_\_\_ месяца 20 21. г.

Сфера ответственности  
функции и полномочия учреждения

Министерство образования и науки  
Комитет по образованию Киришского муниципального района Ленинградской области

Муниципальное образовательное учреждение "Киришская средняя общеобразовательная школа №3"

Учреждение  
Бюджетная смета в руб.

Таблица 1. Поступления и выплаты

1	2	3	4	5	6	7	8	9	10	11	12	13	14	15	на 20 24			
															за период под планового периода			
1	2	3	4	5	6	7	8	9	10	11	12	13	14	15	16	17	18	19
Средств бюджета на финансирование деятельности учреждения	0001	X	X	16 656 412,00														
Средств бюджета на финансирование деятельности учреждения	0002	X	X	84 711 551,54	15 780 300,00	8 318 220,21	0,00	613 001,33	84 111 076,28	70 132 959,90	15 998 717,28			70 497 329,06				
Денежные средства	1100	120		0,00										0,00				
Денежные средства	1110			0,00										0,00				
Денежные средства	1120			0,00										0,00				
Денежные средства	1130			0,00										0,00				
Денежные средства	1140			0,00										0,00				
Денежные средства	1150			0,00										0,00				
Денежные средства	1160			0,00										0,00				
Денежные средства	1170			0,00										0,00				
Денежные средства	1180			0,00										0,00				
Денежные средства	1190			0,00										0,00				
Денежные средства	1200			0,00										0,00				
Денежные средства	1210			0,00										0,00				
Денежные средства	1220			0,00										0,00				
Денежные средства	1230			0,00										0,00				
Денежные средства	1240			0,00										0,00				
Денежные средства	1250			0,00										0,00				
Денежные средства	1260			0,00										0,00				
Денежные средства	1270			0,00										0,00				
Денежные средства	1280			0,00										0,00				
Денежные средства	1290			0,00										0,00				
Денежные средства	1300			0,00										0,00				
Денежные средства	1310			0,00										0,00				
Денежные средства	1320			0,00										0,00				
Денежные средства	1330			0,00										0,00				
Денежные средства	1340			0,00										0,00				
Денежные средства	1350			0,00										0,00				
Денежные средства	1360			0,00										0,00				
Денежные средства	1370			0,00										0,00				
Денежные средства	1380			0,00										0,00				
Денежные средства	1390			0,00										0,00				
Денежные средства	1400			0,00										0,00				
Денежные средства	1410			0,00										0,00				
Денежные средства	1420			0,00										0,00				
Денежные средства	1430			0,00										0,00				
Денежные средства	1440			0,00										0,00				
Денежные средства	1450			0,00										0,00				
Денежные средства	1460			0,00										0,00				
Денежные средства	1470			0,00										0,00				
Денежные средства	1480			0,00										0,00				
Денежные средства	1490			0,00										0,00				
Денежные средства	1500			0,00										0,00				
Денежные средства	1510			0,00										0,00				
Денежные средства	1520			0,00										0,00				
Денежные средства	1530			0,00										0,00				
Денежные средства	1540			0,00										0,00				
Денежные средства	1550			0,00										0,00				
Денежные средства	1560			0,00										0,00				
Денежные средства	1570			0,00										0,00				
Денежные средства	1580			0,00										0,00				
Денежные средства	1590			0,00										0,00				
Денежные средства	1600			0,00										0,00				
Денежные средства	1610			0,00										0,00				
Денежные средства	1620			0,00										0,00				
Денежные средства	1630			0,00										0,00				
Денежные средства	1640			0,00										0,00				
Денежные средства	1650			0,00										0,00				
Денежные средства	1660			0,00										0,00				
Денежные средства	1670			0,00										0,00				
Денежные средства	1680			0,00										0,00				
Денежные средства	1690			0,00										0,00				
Денежные средства	1700			0,00										0,00				
Денежные средства	1710			0,00										0,00				
Денежные средства	1720			0,00										0,00				
Денежные средства	1730			0,00										0,00				
Денежные средства	1740			0,00										0,00				
Денежные средства	1750			0,00										0,00				
Денежные средства	1760			0,00										0,00				
Денежные средства	1770			0,00										0,00				
Денежные средства	1780			0,00										0,00				
Денежные средства	1790			0,00										0,00				
Денежные средства	1800			0,00										0,00				
Денежные средства	1810			0,00										0,00				
Денежные средства	1820			0,00										0,00				
Денежные средства	1830			0,00										0,00				
Денежные средства	1840			0,00										0,00				
Денежные средства	1850			0,00										0,00				
Денежные средства	1860			0,00										0,00				
Денежные средства	1870			0,00										0,00				
Денежные средства	1880			0,00										0,00				
Денежные средства	1890			0,00										0,00				
Денежные средства	1900			0,00										0,00				
Денежные средства	1910			0,00										0,00				
Денежные средства	1920			0,00										0,00				
Денежные средства	1930			0,00										0,00				
Денежные средства	1940			0,00										0,00				
Денежные средства	1950			0,00										0,00				
Денежные средства	1960			0,00										0,00				
Денежные средства	1970			0,00										0,00				
Денежные средства	1980			0,00										0,00				
Денежные средства	1990			0,00										0,00				



[illegible]

В статье рассматриваются вопросы (проблемы) в области формирования и развития личности человека.

3. Изобразите в тетради: *рис. 1*

[illegible]

по строкам 3009 - 3033 - жёсткий анализировать труднее, поскольку требуется досконально изучить бюджетные классификации доходов, но зато можно

[illegible]

В работе изучены и обобщены результаты исследований, проведенных в Польше, Германии и Франции по проблеме формирования культуры личности в процессе воспитания.

В 1992 году в СССР было введено в действие постановление Правительства Российской Федерации от 10.01.1992 № 100-П "О мерах по улучшению жилищных условий военнослужащих". Согласно этому постановлению, военнослужащие, имеющие право на получение жилья, должны были быть обеспечены жильем в течение 1992-1993 годов. Однако, в результате различных причин, в том числе недостатка финансирования, это постановление не было полностью выполнено. В результате, в 1993 году в СССР было введено в действие постановление Правительства Российской Федерации от 10.01.1992 № 100-П "О мерах по улучшению жилищных условий военнослужащих". Согласно этому постановлению, военнослужащие, имеющие право на получение жилья, должны были быть обеспечены жильем в течение 1992-1993 годов. Однако, в результате различных причин, в том числе недостатка финансирования, это постановление не было полностью выполнено.

<sup>4</sup> Поскольку отменяется по указу "Минус",

\* Поскольку рынок валют в связи с тем, что все валютные операции осуществляются исключительно в иностранной валюте, валютный рынок не функционирует.

Раздел 2. Сведения по выплатам на закупку товаров, работ, услуг<sup>10</sup>

№ п/п	Наименование показателя	Коды строк	Год начала закупки	Код по бюджетной классификации Российской Федерации <10,1>	Код по бюджетной классификации Российской Федерации <10,2>	Сумма			за пределами планового периода
						на 20 21 г. (текущий финансовый год)	на 20 22 г. (первый год планового периода)	на 20 23 г. (второй год планового периода)	
1	2	3	4	4.1	4.2	5	6	7	8
1	Выплаты на закупку товаров, работ, услуг, всего <sup>11</sup> в том числе:	26000	x	x		43495808,33	31418335,61	15803988,33	
1.1	по контрактам (договорам), заключенным до начала текущего финансового года без применения норм Федерального закона от 5 апреля 2013 г. № 44-ФЗ "О контрактной системе в сфере закупок товаров, работ, услуг для обеспечения государственных и муниципальных нужд" (далее - Федеральный закон № 44-ФЗ) и Федерального закона от 18 июля 2011 г. № 223-ФЗ "О закупках товаров, работ, услуг отдельными видами юридических лиц" (далее - Федеральный закон № 223-ФЗ) <sup>12</sup>	26100	x	x					
1.2	по контрактам (договорам), планируемым к заключению в соответствующем финансовом году без применения норм Федерального закона № 44-ФЗ и Федерального закона № 223-ФЗ <sup>12</sup>	26200	x	x					
1.3	по контрактам (договорам), заключенным до начала текущего финансового года с учетом требований Федерального закона № 44-ФЗ и Федерального закона № 223-ФЗ <sup>13</sup>	26300	x	x					
1.3.1	в том числе в соответствии Федерального закона № 44-ФЗ	26310	x	x					
	из них <10,1>	26310.1							
	из них <10,2>	26310.2							
1.3.2	в соответствии Федерального закона № 223-ФЗ	26320	x	x					
1.4	по контрактам (договорам), планируемым к заключению в соответствующем финансовом году с учетом требований Федерального закона № 44-ФЗ и Федерального закона № 223-ФЗ <sup>13</sup>	26400	x	x		43495808,33	31418335,61	15803988,33	
1.4.1	в том числе:	26410	x	x		18720082	15419618,33	15803988,33	
1.4.1.1	за счет субсидий, предоставляемых на финансовое обеспечение выполнения муниципального задания в том числе:	26411	x	x					
1.4.1.2	в соответствии с Федеральным законом № 44-ФЗ	26412	x	x		18 720 082,00	15 419 618,33	15 803 988,33	
1.4.2	за счет субсидий, предоставляемых в соответствии с абзацем вторым пункта 1 статьи 78.1 Бюджетного кодекса Российской Федерации	26420	x	x		24162725	15998717,28	0	
1.4.2.1	в том числе:	26421	x	x					
1.4.2.1	в соответствии с Федеральным законом № 44-ФЗ	26421.1	x	x					
1.4.2.2	из них <10,1>	26422	x	x					
1.4.3	за счет субсидий, предоставляемых на осуществление капитальных вложений <sup>15</sup>	26430	x	x		24 162 725,00	15 998 717,28	-	
	из них <10,1>	26430.1	x	x					
1.4.4	за счет средств обязательного медицинского страхования	26430.2	x	x					
1.4.4.1	в том числе:	26440	x	x					
1.4.4.2	в соответствии с Федеральным законом № 44-ФЗ	26441	x	x					
1.4.5	за счет прочих источников финансового обеспечения	26442	x	x					
		26450	x	x		613001,33			

№ п/п	Наименование показателя	Коды строк	Год начала закупки	Код по бюджетной классификации Российской Федерации <10.1>	Код по бюджетной классификации Российской Федерации <10.2>	Сумма		за пределами планового периода
						на 20 21 г. (текущий финансовый год)	на 20 22 г. (первый год планового периода)	на 20 23 г. (второй год планового периода)
1	2	3	4	4.1	4.2	5	6	7
1.4.5.1	в том числе: в соответствии с Федеральным законом № 44-ФЗ	26451	x	x				8
	из них <10.1>	26451.1	x					
1.4.5.2	из них <10.2>	26451.2	x					
2	Итого по контрактам, планируемым к заключению в соответствующем финансовом году в соответствии с Федеральным законом № 44-ФЗ, по соответствующему году закупки; <sup>16</sup> в том числе по году начал закупки	26452	x	x		613 001,33		
3	Итого по договорам, планируемым к заключению в соответствующем финансовом году в соответствии с Федеральным законом № 223-ФЗ, по соответствующему году закупки в том числе по году начала закупки	26500 26510 26600 26610	x  x	x  x		43495808,33 43495808,33	31418335,61 15803988,33	15803988,33

Руководитель учреждения

Директор  
(уполномоченное лицо учреждения)

Исполнитель

Главный бухгалтер  
" 24 " декабря 20 21 г.

(подпись) А.А. Горшков  
(расшифровка подписи)

(подпись) Тимофеева Е.В.  
(расшифровка подписи)

СОГЛАСОВАНО

(наименование должности уполномоченного лица Учреждения)

(подпись) (расшифровка подписи)

20 г.

<sup>16</sup> В Разделе 2 "Сведения по выплатам на закупку товаров, работ, услуг" План детализируются показатели выплаты по расходам на закупку товаров, работ, услуг, отраженные по соответствующим строкам Раздела 1 "Поступления и выплаты" Плана.

Плановые показатели выплаты на закупку товаров, работ, услуг по строке 26600 Раздела 2 "Сведения по выплатам на закупку товаров, работ, услуг" Плана распределяются на выплаты по контрактам (договорам), заключенным (планируемым к заключению) в соответствии с гражданским законодательством (строки 26100 и 26200), а также по контрактам (договорам), заключенным в соответствии с требованиями законодательства Российской Федерации и иных нормативных правовых актов о контрактной системе в сфере закупок товаров, работ, услуг для обеспечения государственных и муниципальных нужд с детализацией указанных выплат по контрактам (договорам), заключенным до начала текущего финансового года (строка 26300) и планируемым к заключению в соответствующем финансовом году (строка 26400)

<sup>17</sup> Указывается сумма договоров (контрактов) о закупках товаров, работ, услуг, заключенных без учета требований Федерального закона № 44-ФЗ и Федерального закона № 223-ФЗ, в случаях, предусмотренных указанными федеральными законами.

<sup>18</sup> Указывается сумма закупок товаров, работ, услуг, осуществляемых в соответствии с Федеральным законом № 44-ФЗ и Федеральным законом № 223-ФЗ.

<sup>19</sup> Государственным (муниципальным) бюджетным учреждением показатель не формируется.

<sup>20</sup> Указывается сумма закупок товаров, работ, услуг, осуществляемых в соответствии с Федеральным законом № 44-ФЗ.

Плановые показатели выплаты на закупку товаров, работ, услуг по строке 26500 муниципального бюджета должны быть не менее суммы показателей строк 26410, 26420, 26430, 26440 по соответствующей графе, муниципального автономного учреждения - не менее показателя строки 26430 по соответствующей графе.

«<10.1>» В случаях, если учреждение предоставляет субсидия на иные цели, субсидия на осуществление капитальных вложений или грант в форме субсидии в соответствии с абзацем первым пункта 4 статьи 78.1 Бюджетного кодекса Российской Федерации в целях достижения результатов федерального проекта, в том числе входящего в состав соответствующего национального проекта (программы), определенного Указом Президента Российской Федерации от 7 мая 2018 г. N 204 «О национальных целях и стратегических задачах развития Российской Федерации на период до 2024 года» (Собрание законодательства Российской Федерации, 2018, N 20, ст. 2817; N 30, ст. 4717).

или регионального проекта, обеспечивающего достижение целей, показателей и результатов федерального проекта (далее - региональный проект), показатели строк 26310, 26420, 26430 и 26451 Раздела 2 «Сведения по выплатам на закупку товаров, работ, услуг» детализируются по коду целевой статьи (8 - 17) в разряды кода классификации расходов бюджета, при этом в рамках реализации регионального проекта в 8 - 10 разрядах могут указываться нули).

«<10.2>» Указывается уникальный код объекта капитального строительства или объекта недвижимого имущества, присвоенный государственной интегрированной информационной системой управления общественными финансами «Электронный бюджет», в случае если источником финансирования расходов на осуществление капитальных вложений является средства федерального бюджета, в том числе предоставляемые в виде межбюджетного трансферта в целях софинансирования расходов бюджета субъекта Российской Федерации (муниципального образования).

Проект расчета (обоснования) к плану финансово-хозяйственной деятельности муниципальной деятельности на 2022\_год

Код и наименование функциональной статьи расходов

0702 ОБЩЕЕ ОБРАЗОВАНИЕ

1. Расчеты (обоснования) выплат персоналу (строка 2100)

1.1. Расчеты (обоснования) расходов на оплату труда (КВР 111)

№ п/п	Наименование должности	Установленная численность, единиц	Среднемесячный размер оплаты труда на одного работника, руб.					Фонд оплаты труда в год, руб.	в том числе по источникам финансового обеспечения					поступления от оказания услуг (выполнения работ) на платной основе и иной приносящей доход деятельности	
			всего	по должностному окладу	по выплатам компенсационного характера	по выплатам стимулирующего характера	субсидии на иные цели								
							субсидия на финансовое обеспечение выполнения муниципального задания		субсидии на иные цели						
									областной бюджет	федеральный бюджет	местный бюджет	код субсидии	областной бюджет	местн ый бюдж	
1	2	3	4=5+6+7	5	6	7	8=4*3*12	9			10	11	12	13	14
	Директор	1	64272,89	50170,32		14102,57	771274,68	771274,68							
	Заместитель директора по учебно- воспитательной работе	2	57845,6	45153,29		12692,31	1388294,4								
	Заместитель директора по воспитательной работе	1	57845,6	45153,29		12692,31	694147,2	694147,2							
	Заместитель директора по хозяйственной работе	1	57845,6	45153,29		12692,31	694147,2	694147,2							
	Заместитель директора по безопасности	1	57845,6	45153,29		12692,31	694147,2	694147,2							
	Главный бухгалтер	1	57845,6	45153,29		12692,31	694147,2	694147,2							
	Педагог- библиотекарь	1	32487,85	20680	4377,11	7430,74	389854,2	389854,2							
	Учитель	68,46	35999,68	20680	9603,73	5715,95	31324672,11	29574457,11	1750215						
	Педагог- психолог	1	26968,06	19646	1891,91	5430,15	323616,72	323616,72							
	Учитель-логопед	3	30531,95	20680	4136	5715,95	1099150,2	1099150,2							

Социальный педагог	1	25548,96	18612	1792,6	5144,36	306587,52	306587,52						
Педагог дополнительного образования	1,5	23756,36	18612		5144,36	427614,48	427614,48						
Старший вожатый	1	23096,46	18095		5001,46	277157,52	277157,52						
Продюсер-организатор основ безопасности жизнедеятельности	1	26395,95	20680		5715,95	316751,4	316751,4						
Воспитатель ГПД	3	27624,17	19646	5974,65	2003,52	1005660,52	1005660,52						
Бухгалтер	1	25736,34	20163		5573,34	308836,08	308836,08						
Лаборант	2,5	17157,37	13442		3715,37	514721,1	514721,1						
Секретарь	1	16871,57	13442		3429,57	202458,84	202458,84						
Рабочий по комплексному обслуживанию и ремонту зданий	2	17157,37	13442		3715,37	411776,88	411776,88						
Уборщик служебных помещений	8	13857,88	10857		3000,88	1330356,48	1330356,48						
Дворник	1	13857,88	10857		3000,88	166294,56	166294,56						
Гардеробщик	1,5	13857,88	10857		3000,88	249441,84	249441,84						
Итого по КОСГУ 211:	х		х	х	х	43 591 108,40	40835228,88	1 750 215,00	1005660,52				

1.2. Расчеты (обоснования) пособий за первые три дня временной нетрудоспособности за счет средств работодателя, в случае заболевания работника или полученной им травмы (за исключением несчастных случаев на производстве и профессиональных заболеваний) (КВР 111)

№ п/п	Наименование расходов	Количество работников, чел.	Средний размер выплаты на одного работника, руб.	Сумма, руб.	в том числе по источникам финансового обеспечения							поступления от оказания услуг (выполнения работ) на платной основе и иной приносящей доход деятельности
					субсидия на финансовое обеспечение выполнения муниципального задания		субсидии на иные цели					
					областной бюджет	местный бюджет	код субсидии	областной бюджет	местный бюджет			
1	2	3	4	5=3*4	6	7	8	9	10	11		
	Пособие за первые три дня			210 000,00	210 000,00							
	Итого по КОСГУ 266:	х	х	210 000,00	210 000,00							



1.3. Расчеты (обоснования) выплат персоналу при направлении в служебные командировки (КВР 112)

№ п/п	Наименование расходов	Средний размер выплат на одного работника в день, руб.	Количество работников, чел.	Количество дней	Сумма, руб.  6=3*4*5	в том числе по источникам финансового обеспечения							поступления от оказания услуг (выполнения работ) на платной основе и иной приносящей доход деятельности
						субсидия на финансовое обеспечение выполнения муниципального задания			субсидии на иные цели				
						областной бюджет		местный бюджет	код субсидии	областной бюджет	местный бюджет		
1	2	3	4	5	6=3*4*5	7	8	9	10	11	12		
	Возмещение командировочных расходов суточные	300	20	3	18 000,00	18000							
	Итого по КОСГУ 212:	x	x	x	18 000,00	18000							
	Возмещение транспортных расходов в командировках	280	150	1	42 000,00	42000							
	Возмещение транспортных расходов в командировках	400	70	1	28 000,00	28000							
	Возмещение расходов за найм жилья в командировках	500	12	1	6 000,00	6000							
	Итого по КОСГУ 226:	x	x	x	76 000,00	76000							

1.4. Расчеты (обоснования) выплат персоналу по уходу за ребенком (КВР 112)

№ п/п	Наименование расходов	Численность работников, получающих пособие	Количество выплат в год на одного работника	Размер выплаты (пособия) в месяц, руб.	Сумма, руб.	в том числе по источникам финансового обеспечения								поступления от оказания услуг (выполнения работ) на платной основе и иной приносящей доход деятельности
						субсидия на финансовое обеспечение выполнения муниципального задания			субсидии на иные цели					
						областной бюджет	местный бюджет	код субсидии	областной бюджет	местный бюджет	12			
1	2	3	4	5	6=3*4*5	7	8	9	10	11	12			
	Пособие по уходу за ребенком до 3-х лет	1	12	50	600,00	600,00								
	Итого по КОСГУ 266:	x	x	x	600,00	600,00								

1.5. Расчеты (обоснования) выплат персоналу на прохождение медицинского осмотра (КВР 112)

№ п/п	Наименование расходов	Количество работников, чел.	Средний размер выплаты на одного работника, руб.	Сумма, руб.	в том числе по источникам финансового обеспечения						поступления от оказания услуг (выполнения работ) на платной основе и иной приносящей доход деятельности
					субсидия на финансовое обеспечение выполнения муниципального задания		субсидии на иные цели				
					областной бюджет	местный бюджет	код субсидии	областной бюджет	местный бюджет		
1	2	3	4	5=3*4	6	7	8	9	10	11	
	Итого по КОСГУ 226:	x	x								

1.6. Расчеты (обоснования) выплат тренерам, спортсменам, учащимся на проезд, проживание в жилых помещениях (найм жилого помещения), питание при их направлении на различного рода мероприятия (физкультурно-спортивные мероприятия, соревнования, олимпиады и иные аналогичные мероприятия) (КВР 113)

№ п/п	Наименование расходов	Средний размер выплат на одного человека в день, руб.	Количество человек	Количество дней	Сумма, руб.	в том числе по источникам финансового обеспечения							поступления от оказания услуг (выполнения работ) на платной основе и иной приносящей доход деятельности
						субсидия на финансовое обеспечение выполнения муниципального задания		субсидии на иные цели					
						областной бюджет	местный бюджет	код субсидии	областной бюджет	местный бюджет			
1	2	3	4	5	6=3*4*5	7	8	9	10	11	12		
	Итого по КОСГУ 226:	х	х	х									

1.7. Расчеты (обоснования) страховых взносов на обязательное страхование в Пенсионный фонд Российской Федерации, в Фонд социального страхования Российской Федерации, в Федеральный фонд обязательного медицинского страхования (КВР 119)

№ п/п	Наименование государственного внебюджетного фонда	Размер базы для начисления страховых взносов, руб.	Сумма взноса, руб.	в том числе по источникам финансового обеспечения							поступления от оказания услуг (выполнения работ) на платной основе и иной приносящей доход деятельности
				субсидии на финансовое обеспечение выполнения муниципального задания				субсидии на иные цели			
				областной бюджет	федеральный бюджет	местный бюджет	код субсидии	областной бюджет	местный бюджет		
1	2	3	4	5	6	6		7	8	9	
1	Страховые взносы в Пенсионный фонд Российской Федерации, всего	x	9590043,04	8983750,354	385047,37	221245,3144					
1.1.	в том числе:										
	по ставке 22,0 %										
1.2.	по ставке 10,0 %	43591104,40	9590043,04	8983750,35	385047,37	221245,31					
1.3.	с применением пониженных тарифов взносов в Пенсионный фонд Российской Федерации для отдельных категорий плательщиков										
2	Страховые взносы в Фонд социального страхования Российской Федерации, всего	x	1351324,24	1265892,10	54256,67	31175,48					
2.1.	в том числе:										
	обязательное социальное страхование на случай временной нетрудоспособности и в связи с материнством по ставке 2,9 %	46476224,33	1264142,03	1184221,64	50756,24	29164,16					
2.2.	с применением ставки взносов в Фонд социального страхования Российской Федерации по ставке 0,0 %										
2.3.	обязательное социальное страхование от несчастных случаев на производстве и профессиональных заболеваний по ставке 0,2 %	43591104,40	87182,21	81670,46	3500,43	2011,32					
2.4.	обязательное социальное страхование от несчастных случаев на производстве и профессиональных заболеваний по ставке 0, %*										
2.5.	обязательное социальное страхование от несчастных случаев на производстве и профессиональных заболеваний по ставке 0, %*										
3	Страховые взносы в Федеральный фонд обязательного медицинского страхования, всего (по ставке 5,1 %)	43591104,4	2223146,325	2082596,673	89260,965	51288,68652					
	Итого по КОСГУ 213:	x	13164513,60	12332239,12	528565,00	303709,48					

\* Указываются страховые тарифы, дифференцированные по классам профессионального риска, установленные Федеральным законом от 22 декабря 2005 г. № 179-ФЗ «О страховых тарифах на обязательное социальное страхование от несчастных случаев на производстве и профессиональных заболеваний на 2006 год» (Собрание законодательства Российской Федерации, 2005, № 52, ст. 5592; 2015, № 51, ст. 7233).









6.3. Расчеты (обоснования) расходов на оплату коммунальных услуг

№ п/п	Наименование показателя	Размер потребления ресурсов	Размер возмещения ресурсов	Тариф (с учетом НДС), руб.	Индексация, %	Сумма, руб.  $6-3*4*5/100$	в том числе по источникам финансового обеспечения					поступления от оказания услуг (выполнения работ) на платной основе и иной принносящей
							субсидия на финансовое обеспечение выполнения муниципального задания		субсидии на иные цели			
							областной бюджет	местный бюджет	код субсидии	областной бюджет	местный бюджет	
1	2	3		4	5	$6-3*4*5/100$	7	8	9	10	11	12
	компонент на теплоэнергию Гкалл	8,03	11,40	1432,96		27842,41		11506,67				16335,744
		13,36	8,60	1533,96		33685,76		20493,71				13192,056
		143,65	185,25	53,46		17582,99		7679,33				9903,465
		195,89	139,75	88,75		29788,05		17385,24				12402,8125
	Итого:											
							108899,22		57065,14			51834,08
		528,96	261,06	29,23		23092,28		15461,50				7630,7838
		399,04	196,94	31,44		18737,61		12545,82				6191,7936
	водотопление	672,61	446,31	26,83		30020,62		18046,13				11974,4973
		594,93	336,69	29,06		27072,88		17288,67				9784,2114
	плата за негативное воздействие на работу											
		672,61	446,31	14,53		16257,91		9773,02				6484,8843
	ЦСВ											
		594,93	336,69	15,11		14076,78		8989,39				5087,3859
	Итого:					129258,08		82104,53				47153,56
	обращение с отходами 926,26*76,8	76,8		820,19		62990,59		62990,59				
	обращение с отходами 926,26*76,9	76,8		902,21		69289,73		69289,73				
	Итого:					132280,32		132280,32				
	Всего					370437,62		271449,99				98987,63

6.3. Расчеты (обоснования) расходов на оплату коммунальных услуг по КВР 247 КОСГУ 223

№ п/п	Наименование показателя	Размер потребления ресурсов	Размер возмещения ресурсов	Тариф (с учетом НДС), руб.	Индексация, %	Сумма, руб.  6=3*4*5/100	в том числе по источникам финансового обеспечения						
							субсидия на финансовое		субсидии на иные цели		поступления от		
							областной бюджет	местный бюджет	код субсидии	областной бюджет	местный бюджет	оказания услуг (выполнения	
													бюджет
1	2	3	4	5	6=3*4*5/100	7	8	9	10	11	12		
	теплоэнергия Гкалл	247,47	82,65	1432,96		473048,76		354614,61			118434,14		
		186,68	45,02	1533,96		355418,53		286359,65			69058,88		
	Итого:					828467,29		640974,26			187493,02		
	электроэнергия	45487	33976	9,610333		763665,89		437145,22			326520,67		
	Итого:					763665,89		437145,22			326520,67		
	Всего					1592133,18		1078119,48			514013,70		



6.4. Расчеты (обоснования) расходов на оплату аренды имущества

№ п/п	Наименование показателя	Количество	Ставка арендной платы	Стоимость с учетом НДС, руб. $S=3*4$	в том числе по источникам финансового обеспечения						поступления от оказания услуг (выполнения работ) на платной основе и иной приносящей доход деятельности		
					субсидия на финансовое обеспечение выполнения муниципального задания		субсидии на иные цели			код субсидии		областной бюджет	местный бюджет
					областной бюджет 6	местный бюджет 7	областной бюджет 9	местный бюджет 10					
1	2	3	4	$S=3*4$	6	7	8	9	10	11			
Итого по КОСГУ 224 :													

6.5. Расчеты (обоснования) расходов на оплату работ, услуг по содержанию имущества

№ п/п	Наименование расходов	Цена работы (услуги), руб.	Количество платежей в год	Стоимость работ (услуг), руб.	в том числе по источникам финансового обеспечения						поступления от оказания услуг (выполнения работ) на платной основе и иной приносящей доход деятельности
					субсидия на финансовое обеспечение выполнения муниципального задания		субсидии на иные цели				
					областной бюджет	местный бюджет	код субсидии	областной бюджет	местный бюджет		
										6	
1	2	3	4	5=3*4	6	7	8	9	10	11	
	Дератизация, дезинсекция 0,77*3000кв.м	2 250,00	12	27 000,00		27 000,00					
	Дезинсекция 7,3*3000кв.м*4	5 475,00	4	21 900,00		21 900,00					
	Акварицидная обработка 0,37*20000	7 400,00	1	7 400,00		7 400,00					
	Электроизмерительные работы	12 000,00	1	12 000,00		12 000,00					
	Промывка и опрессовка труб	15 893,87	1	15 893,87		15 893,87					
	Техническое обслуживание видеонаблюдения	1 948,00	12	23 376,00		23 376,00					
	Техническое обслуживание пожарной сигнализации	5 830,00	12	69 960,00		69 960,00					
	Техническое обслуживание охранной сигнализации	3 245,00	12	38 940,00		38 940,00					
	Огнезащитная обработка стен и напольных покрытий	50 368,42	1	50 368,42		50 368,42					
	Техническое обслуживание АИТП	4 218,30	12	50 619,60		50 619,60					
	Техническое обслуживание по обеспечению канала связи	3 800,00	12	45 600,00		45 600,00					
	Заправка картриджа	6 030,00	10	60 300,00		60 300,00					
	Проверка эффективности работы системы вентиляции	15 000,00	1	15 000,00		15 000,00					
	Итого по КОСГУ 225:	x	x	438 357,89		438 357,89					

#### 6.6. Расчеты (обоснования) расходов на оплату прочих работ, услуг

№ п/п	Наименование расходов	Цена работы (услуги), руб.	Количество штатских в год	Стоимость работ (услуг), руб.	в том числе по источникам финансового обеспечения						
					субсидия на финансовое обеспечение выполнения муниципального задания				субсидия на иные цели		поступления от оказания услуг (выполнения работ) на платной основе и иной
					областной бюджет	местный бюджет	код субсидии	областной бюджет	местный бюджет		
1	2	3	4	5=3*4	6	7	8	9	10	11	
	Услуги охраны	43055,00	8	344 440,00							
	Выезд охраны и КТС на пункт	4 500,00	12	54 000,00		54 000,00	963421058		344440,00		
	Экстренный вызов наряда вневедомственной охраны	3 293,89	12	39 526,68		39 526,68					
	Приобретение медцинских кижек	280,00	5	1 400,00		1 400,00					
	Обучение персонала охраны труда 2 чел, по теллу 2 чел, по электрике 2 чел, по безопасности 2 чел.	3 500,00	4	14 000,00		14 000,00					
	Санитарно-гигиеническое обучение	496,00	65	32 240,00		32 240,00					
	Мед.осмотр работников	2 800,00	65	182 000,00		182 000,00					
	Санитарно гигиеническое исследование воды	2 900,00	1	2 900,00		2 900,00					
	Изготовление квалифицированного сертификата	3 000,00	2	6 000,00		6 000,00					
	Сопровождение и обновление программ IC 5823*12	6 260,00	12	75 120,00		75 120,00					
	Обучение персонала (педагогов)	10 000,00	25	250 000,00		250 000,00					
	Итого по КОСУ 226:		x	1 001 626,68	250 000,00	407 186,68			344440,00		

### 6.7. Расчеты (обоснования) расходов на страхование

№ п/п	Наименование расходов	Цена работы (услуги), руб.	Количество платежей в год	Стоимость работ (услуг), руб.  5=3*4	в том числе по источникам финансового обеспечения						поступления от оказания услуг (выполнения работ) на платной основе и иной принносящей доход деятельности
					субсидии на финансовое обеспечение выполнения муниципального задания		субсидии на иные цели				
					областной бюджет	местный бюджет	код субсидии	областной бюджет	местный бюджет		
1	2	3	4	5=3*4	6	7	8	9	10	11	
	Итого по КОСГУ 227:		х								

6.8. Расчеты (обоснования) расходов на приобретение основных средств

№ п/п	Наименование расходов	Количество	Средняя стоимость, руб/6	Сумма, руб.	в том числе по источникам финансового обеспечения						поступления от оказания услуг (выполнения работ) на платной основе и иной приносящей доход деятельности
					субсидии на финансовое обеспечение выполнения муниципального задания				субсидии на иные цели		
					областной бюджет	местный бюджет	код субсидии	областной бюджет	местный бюджет		
1	2	3	4	5=3*4	6	7	8	9	10	11	
	Учебники	4000	500,00	2 000 000,00	2 000 000,00						
	Учебная мебель	300	12 000,00	3 600 000,00	3 600 000,00						
	Компьютерное, интерактивное оборудование	16	420 000,00	6 720 000,00	6 720 000,00						
	Итого по КОСГУ 310:	x	x	12 320 000,00	12 320 000,00						

6.9. Расчеты (обоснования) расходов на приобретение материальных запасов

№ п/п	Наименование расходов	Количество	Средняя стоимость, руб/6	Сумма, руб.	в том числе по источникам финансового обеспечения						поступления от оказания услуг (выполнения работ) на платной основе и иной приносящей доход деятельности
					субсидии на финансовое обеспечение выполнения муниципального задания			субсидии на иные цели			
					областной бюджет	местный бюджет	код субсидии	областной бюджет	местный бюджет		
1	2	3	4	5=3*4	6	7	8	9	10	11	
	медикаменты+индивидуальные аптечки	1	17185,96	17 185,96		17 185,96					
	Итого по КОСГУ 341 :	x	x	17 185,96		17 185,96					
	Итого по КОСГУ 342 :	x	x								
	Итого по КОСГУ 343 :	x	x								
	приобретение строительных товаров										
	Итого по КОСГУ 344 :	x	x								
	приобретение СИЗ	10	2000	20 000,00		20 000,00					
	Итого по КОСГУ 345 :	x	x	20 000,00		20 000,00					
	Приобретение хоз.товаров для учебных целей			1 294 782,00	1 294 782,00						
	Приобретение канц.товаров для учебных целей	1200	450	540 000,00	540 000,00						
	Приобретение канцтрилжей	100	8000	800 000,00	800 000,00						
	Приобретение печатно-наглядных пособий	2200	320	704 000,00	704 000,00						
	Спортивный инвентарь			0,00	0,00						
	Приобретение технических средств обучения	10	15000	150 000,00	150 000,00						

Запасные части к ТСО	40	3950	158 000,00	158 000,00					
Приобретение расходных средств на технологию	2	60000	120 000,00	120 000,00					
приобретение класных журналов	100	180	18 000,00	18 000,00					
Итого по КОСГУ 346 :	x	x	3 766 782,00	3 766 782,00					
приобретение (изготовление) бланков строкой отчетности всплывающ, трамолы, медали	115	370	42 550,00	42 550,00					
Итого по КОСГУ 349 :	x	x	42 550,00	42 550,00					
Итого по КОСГУ 340 :	x	x	3 846 517,96	3 809 332,00	37 185,96				

7. Расчеты (обоснования) расходов на капитальные вложения в объекты муниципальной собственности (КВР 406, 407) (строка 2650)

7.1. Расчеты (обоснования) расходов на оплату работ, услуг для целей капитальных вложений

№ п/п	Наименование расходов	Стоимость работ (услуг), руб.
1	2	3
Итого по КОСГУ 228:		

7.2. Расчеты (обоснования) расходов на приобретение объектов недвижимого имущества, строительство, а также на реконструкцию, техническое перевооружение, расширение, модернизацию (модернизацию с дооборудованием) основных средств, находящихся в муниципальной собственности

№ п/п	Наименование расходов	Количество	Стоимость работ (услуг), руб.	Сумма, руб.
1	2	3	4	5=3*4
Итого по КОСГУ 310:		x	x	

7.3. Расчеты (обоснования) расходов на приобретение материальных запасов для целей капитальных вложений

№ п/п	Наименование расходов	Количество	Стоимость работ (услуг), руб.	Сумма, руб.  $5=3*4$
1	2	3	4	$5=3*4$
	Итого по КОСГУ 347 :	х	х	

Расчеты (обоснования) к плану финансово-хозяйственной деятельности муниципального учреждения по выплатам на 2021 \_ год

Код и наименование функциональной статьи расходов

0707 - МОЛОДЕЖНАЯ ПОЛИТИКА

1. Расчеты (обоснования) выплат персоналу (строка 2100)

1.1. Расчеты (обоснования) расходов на оплату труда (КВР 111)

№ Наименование должности или	Установленная численность, единиц	Среднемесячный размер оплаты труда на одного работника, руб.				Фонд оплаты труда в год, руб.	в том числе по источникам финансового обеспечения						14  (выполнения работ) на платной основе и ином приносящей доход деятельности
		всего	по должностному окладу	по выплатам компенсационного характера	по выплатам стимулирующего характера		субсидии на финансовое обеспечение выполнения муниципального задания				субсидии на иные цели		
1	2	3	4=5+6+7	5	6	7	8=4*3*12	9	10	11	12	13	14
Подсобный рабочий	15	10857	10437	x	x	x	162855			963321097		162855.00	
Итого по КОСГУ 211:		x	x	x	x	x	16285510	0				162855.00	

1.2. Расчеты (обоснования) пособий за первые три дня временной нетрудоспособности за счет средств работодателя, в случае заболевания работника или получения им травмы (за исключением несчастных случаев на производстве и профессиональных заболеваний) (КВР 111)

№ п/п	Наименование расходов	Количество работников, чел.	Средний размер выплаты на одного работника, руб.	Сумма, руб.	в том числе по источникам финансового обеспечения						поступления от оказыв а услуг (выпол нения работ на платной основе
					субсидии на финансовое обеспечение выполнения муниципального задания		субсидии на иные цели				
					областной бюджет	местный бюджет	код субсидии	областной бюджет	местный бюджет		
1	2	3	4	5=3*4	6	7	8	9	10	11	
		х	х								
Итого по КОСГУ 266:											



1.3. Расчеты (обоснования) выплат персоналу при направлении в служебные командировки (КВР 112)

№ п/п	Наименование расходов	Средний размер выплат на одного работника в день, руб.	Количество работников, чел.	Количество дней	Сумма, руб.  6=3*4*5	в том числе по источникам финансового обеспечения						поступления от оказания услуг (выполнения работ) на платной основе и иной приносящей доход деятельности
						субсидия на финансовое обеспечение выполнения муниципального задания		субсидия на иные цели				
						областной бюджет	местный бюджет	код субсидии	областной бюджет	местный бюджет		
1	2	3	4	5	6=3*4*5	7	8	9	10	11	12	
	Итого по КОСГУ 212:	х	х	х	0,00	0,00						
	Итого по КОСГУ 226:	х	х	х	0,00	0,00						

1.4. Расчеты (обоснования) выплат персоналу по уходу за ребенком (КВР 112)

№ п/п	Наименование расходов	Численность работников, получающих пособие	Количество выплат в год на одного работника	Размер выплаты (пособия) в месц, руб.	Сумма, руб.  6=3*4*5	в том числе по источникам финансового обеспечения						поступления от оказания услуг (выполнения работ) на платной основе и иной приносящей доход деятельности
						субсидии на финансовое обеспечение выполнения муниципального задания			субсидии на иные цели			
						областной бюджет	местный бюджет	код субсидии	областной бюджет	местный бюджет		
											7	
1	2	3	4	5	6=3*4*5							
	Итого по КОСГУ 266:	х	х	х								

1.5. Расчеты (обоснования) выплат персоналу на прохождение медицинского осмотра (КВР 112)

№ п/п	Наименование расходов	Количество работников, чел.	Средний размер выплаты на одного работника, руб.	Сумма, руб.	в том числе по источникам финансового обеспечения						
					субсидии на финансовое обеспечение выполнения муниципального задания				субсидии на иные цели		
					областной бюджет	местный бюджет	код субсидии	областной бюджет	местный бюджет	поступления от оказания услуг (выполнения работ) на платной основе и иной приносящей доход деятельности	
1	2	3	4	5=3*4	6	7	8	9	10	11	
		1									
Итого по КОСГУ 226:		x	x								

1.6. Расчеты (обоснования) выплат тренерам, спортсменам, учащимся на проезд, проживание в жилых помещениях (найм жилого помещения), питание при их направлении на различного рода мероприятия (физкультурно-спортивные мероприятия, соревнования, олимпиады и иные аналогичные мероприятия) (КВР 113)

№ п/п	Наименование расходов	Средний размер выплаты на одного человека в день, руб.	Количество человек	Количество дней	Сумма, руб.	в том числе по источникам финансового обеспечения						
						субсидии на финансовое обеспечение выполнения муниципального задания			субсидии на иные цели			
						областной бюджет	местный бюджет	код субсидии	областной бюджет	местный бюджет	поступления от оказания услуг (выполнения работ) на платной основе и иной приносящей доход деятельности	
1	2	3	4	5	6=3*4*5	7	8	9	10	11	12	
Итого по КОСГУ 226:		x	x	x								

**1.7. Расчеты (обоснования) страховых взносов на обязательное страхование в Пенсионный фонд Российской Федерации, в Федеральный фонд обязательного медицинского страхования (КВР 119)**

№ п/п	Наименование государственного внебюджетного фонда	Размер базы для начисления страховых взносов, руб.	Сумма взноса, руб.	в том числе по источникам финансового обеспечения				поступления от оказания услуг (выполнения работ) на платной основе и иной приносящей доход деятельности
				субсидии на финансовое обеспечение выполнения муниципального задания	код субсидии на иные цели	областной бюджет	местный бюджет	
1	2	3	4	5	6	7	8	9
1	Страховые взносы в Пенсионный фонд Российской Федерации, всего	x	0,00	0	0	0	35828,10	
1.1.	в том числе: по ставке 22,0 %	162855					35828,10	
1.2.	по ставке 10,0 %							
1.3.	с применением пониженных тарифов взносов в Пенсионный фонд Российской Федерации для отдельных категорий плательщиков							
2	Страховые взносы в Фонд социального страхования Российской Федерации, всего	x					5048,51	
2.1.	в том числе: обязательное социальное страхование на случай временной нетрудоспособности и в связи с материнством по ставке 2,9 %	162855					4722,80	
2.2.	с применением ставки взносов в Фонд социального страхования Российской Федерации по ставке 0,0 %							
2.3.	обязательное социальное страхование от несчастных случаев на производстве и профессиональных заболеваний по ставке 0,2 %	162855					325,71	
2.4.	обязательное социальное страхование от несчастных случаев на производстве и профессиональных заболеваний по ставке 0, %*							
2.5.	обязательное социальное страхование от несчастных случаев на производстве и профессиональных заболеваний по ставке 0, %*							
3	Страховые взносы в Федеральный фонд обязательного медицинского страхования, всего (по ставке 5,1 %)	162855					8305,61	
	Итого по КОСГУ 213:	x	0,00	0	0		49182,21	

\* Указаны ставки страховых тарифов, дифференцированные по классам профессионального риска, установленные Федеральным законом от 22 декабря 2005 г. № 179-ФЗ «О страховых тарифах на обязательное социальное страхование от несчастных случаев на производстве и профессиональных заболеваний на 2006 год» (Собрание законодательства Российской Федерации, 2005, № 52, ст. 5592; 2015, № 51, ст. 7233).

2. Расчеты (обоснования) социальных и иных выплат населению (строка 2200)

2.1. Расчеты (обоснования) расходов на выплату уволенным работникам среднего месячного заработка на период трудоустройства, в случае их увольнения в связи с ликвидацией организации, иными организационно-штатными мероприятиями, приводящими к сокращению численности или штата работников организации, осуществляемые на основании статей 178 и 318 Трудового кодекса Российской Федерации (КВР 321)

№ п/п	Наименование расходов	Средний размер одной выплаты, руб.	Количество человек	Общая сумма выплат, руб.	в том числе по источникам финансового обеспечения						поступления от оказания услуг (выполнения работ) на платной основе и иной приносящей доход деятельности
					субсидии на финансовое обеспечение выполнения муниципального задания				субсидии на иные цели		
					областной бюджет	местный бюджет	код субсидии	областной бюджет	местный бюджет		
1	2	3	4	5=3*4	6	7	8	9	10	11	
	Итого по КОСГУ 264:				x	x					

3. Расчеты (обоснования) на уплату налогов, сборов и иных платежей (строка 2300)

3.1. Расчеты (обоснования) расходов на уплату налогов, сборов и иных платежей (КВР 851, 852, 853)

№ п/п	Наименование расходов	Налоговая база, руб.	Ставка налога, %	Сумма исчисленного налога, подлежащего уплате (государственной пошлины, штрафов (в том числе административных), пеней, иных платежей), руб.	в том числе по источникам финансового обеспечения					поступления от оказания услуг (выполнения работ) на платной основе и иной приносящей доход деятельности
					субсидия на финансовое обеспечение выполнения муниципального задания		субсидия на иные цели			
				областной бюджет	местный бюджет	код субсидии	областной бюджет	местный бюджет		
1	2	3	4	5=3*4/100	6	7	8	9	10	11
	Итого по КОСГУ 291:		х							
	Штраф по постановлению									
	Итого по КОСГУ 292:		х							
	Итого по КОСГУ 293:		х							
	Итого по КОСГУ 295:		х							











### 6.3. Расчеты (обоснования) расходов на оплату коммунальных услуг

[illegible]

#### 6.4. Расчеты (обоснования) расходов на оплату аренды имущества

№ п/п	Наименование показателя	Количество	Ставка арендной платы	Стоимость, с учетом НДС, руб.	в том числе по источникам финансового обеспечения											
					субсидии на финансовое обеспечение выполнения муниципального задания		субсидии на иные цели			поступления от оказания услуг (выполнения работ) на платной основе и иной принносящей доход деятельности						
					областной бюджет	6	местный бюджет	7	код субсидии		8	областной бюджет	9	местный бюджет	10	11
1	2	3	4	5-3*4												
Итого по КОСГУ 224:					x		x									

6.5. Расчеты (обобщенный) расходов на оплату работ, услуг по договору подряда

№ п/п	Наименование расходов	Единица измерения (количество, руб.)	Количество (количество, руб.)	Сумма работ (услуг), руб.	в том числе по источникам финансирования				Итого по КОСГУ 225	Итого по КОСГУ 226
					субсидия на финансовое обеспечение выполнения муниципального задания	субсидия на иные цели	иные источники	иные источники		
1					бюджет	бюджет	бюджет	бюджет		
2	Итого по КОСГУ 225	3	4	5=3*4	6	8	9	10	4,00	4,00

6.6. Расчеты (обобщенный) расходов на оплату работ, услуг

№ п/п	Наименование расходов	Единица измерения (количество, руб.)	Количество (количество, руб.)	Сумма работ (услуг), руб.	в том числе по источникам финансирования				Итого по КОСГУ 226	Итого по КОСГУ 226
					субсидия на финансовое обеспечение выполнения муниципального задания	субсидия на иные цели	иные источники	иные источники		
1					бюджет	бюджет	бюджет	бюджет		
2	Итого по КОСГУ 226	3	4	5=3*4	6	8	9	10	0,00	0,00

6.7. Расчеты (обобщенный) расходов на содержание

№ п/п	Наименование расходов	Единица измерения (количество, руб.)	Количество (количество, руб.)	Сумма работ (услуг), руб.	в том числе по источникам финансирования				Итого по КОСГУ 227	Итого по КОСГУ 227
					субсидия на финансовое обеспечение выполнения муниципального задания	субсидия на иные цели	иные источники	иные источники		
1					бюджет	бюджет	бюджет	бюджет		
2	Итого по КОСГУ 227	3	4	5=3*4	6	8	9	10		

6.8. Расчеты (обобщенный) расходов на приобретение основных средств

№ п/п	Наименование расходов	Количество	Средняя стоимость, руб.	Сумма, руб.	в том числе по источникам финансирования				Итого по КОСГУ 230	Итого по КОСГУ 230
					субсидия на финансовое обеспечение выполнения муниципального задания	субсидия на иные цели	иные источники	иные источники		
1					бюджет	бюджет	бюджет	бюджет		
2	Итого по КОСГУ 230	3	4	5=3*4	6	8	9	10	4,00	4,00

6.9. Расчеты (обобщенный) расходов на приобретение материальных запасов

№ п/п	Наименование расходов	Количество	Средняя стоимость, руб.	Сумма, руб.	в том числе по источникам финансирования				Итого по КОСГУ 240	Итого по КОСГУ 240
					субсидия на финансовое обеспечение выполнения муниципального задания	субсидия на иные цели	иные источники	иные источники		
1					бюджет	бюджет	бюджет	бюджет		
2	Итого по КОСГУ 240	3	4	5=3*4	6	8	9	10		

Итого по КОСГУ 241:	3	4	5=3*4	6	8	9	10	11		
Итого по КОСГУ 242:	3	4	5=3*4	6	8	9	10	11		
Итого по КОСГУ 243:	3	4	5=3*4	6	8	9	10	11		
Итого по КОСГУ 244:	3	4	5=3*4	6	8	9	10	11		
Итого по КОСГУ 245:	3	4	5=3*4	6	8	9	10	11		
Итого по КОСГУ 246:	3	4	5=3*4	6	8	9	10	11		
Итого по КОСГУ 247:	3	4	5=3*4	6	8	9	10	11		
Итого по КОСГУ 248:	3	4	5=3*4	6	8	9	10	11		
Итого по КОСГУ 249:	3	4	5=3*4	6	8	9	10	11		
Итого по КОСГУ 250:	3	4	5=3*4	6	8	9	10	11		

7. Расчеты (обоснования) расходов на капитальные вложения в объекты муниципальной собственности (КВР 406, 407) (строка 2650)

7.1. Расчеты (обоснования) расходов на оплату работ, услуг для целей капитальных вложений

№ п/п	Наименование расходов	Стоимость работ (услуг), руб.
1	2	3
Итого по КОСГУ 228:		

7.2. Расчеты (обоснования) расходов на приобретение объектов недвижимого имущества, строительство, а также на реконструкцию, техническое перевооружение, расширение, модернизацию (модернизацию с дооборудованием) основных средств, находящихся в муниципальной собственности

№ п/п	Наименование расходов	Количество	Стоимость работ (услуг), руб.	Сумма, руб. 5=3*4
1	2	3	4	5=3*4
Итого по КОСГУ 310:		х	х	

7.3. Расчеты (обоснования) расходов на приобретение материальных запасов для целей капитальных вложений

№ п/п	Наименование расходов	Количество	Стоимость работ (услуг), руб.	Сумма, руб. 5=3*4
1	2	3	4	5=3*4
	Итого по КОСГУ 347 :	х	х	

Свод зарплат с 01 января по 31 декабря 2022 г.


Наименование должности	(профессии)
1	
Воспитатель ЛПД ср.обр.	301776,00
Воспитатель ЛПД высш.обр	653309,68
Итого	955085,68
Начисления	288435,88
ВСЕГО	1243521,56

Излишне запланированные средства

КОСГУ 211 50574,84  
 КОСГУ 213 15273,6  
 Итого 65848,44  
 Всего 1309370,00

Директор

Главный бухгалтер




А.А. Горшков

Е.В. Тимофеева

Расчет с 01.09.2022 по 31.12.2022

Наименование должности (профессии)	Код-во шт. единиц	Рассчитанная величина для определения должностных окладов (оклада, ставки заработной платы для педагогических работников)	Размер должностного оклада (оклада, ставки)						Компенсационные выплаты (брутто помесячно)			См. п. 10% доплата к зарплате	Итого ФОТ в месяц, руб. (гр. 5+п. 10+п. 15+п. 18)	Итого ФОТ с 01.09.2022 по 31.12.2022 руб.		
			межмуниципальные коэффициенты для определения должностных окладов (оклада, ставки заработной платы для педагогических работников)			за особые условия труда (раздел 6 приказа № 58 от 07.07.2013 г. Минобрнауки России)			за работу в условиях, отличных от нормальных (раздел 7 приказа № 58 от 07.07.2013 г. Минобрнауки России)		Итого ФОТ в месяц, руб. (гр. 5+п. 10+п. 15+п. 18)					
			по образованию (раздел 1 приложения 5 к приказу постановки Правительства Ленинградской области)	по общему стажу (приложение 1 к приказу постановки Правительства Ленинградской области)	по специальности (приложение 2 к приказу постановки Правительства Ленинградской области)	по общему стажу (приложение 1 к приказу постановки Правительства Ленинградской области)	по специальности (приложение 2 к приказу постановки Правительства Ленинградской области)	по общему стажу (приложение 1 к приказу постановки Правительства Ленинградской области)	по специальности (приложение 2 к приказу постановки Правительства Ленинградской области)	по общему стажу (приложение 1 к приказу постановки Правительства Ленинградской области)					по специальности (приложение 2 к приказу постановки Правительства Ленинградской области)	
1	2	3	4	5	6	7	8	9	10	11	12	13	14	15	16	17
Воспитатель ТПД	1	10755	1,6					17208,00	20%	3441,60		3441,60	5162,40	25812,00	103248,00	
Воспитатель ТПД	2	10755		1,9				40869,00	20%	2750,44		2750,44	12260,70	55880,14	223320,56	
ИТОГО	3							58077		6192,04	0,00	6192,04	17423,10	81692,14	326768,56	



Итого по статье 211 326 768,56р.  
Итого по статье 213 98 684,33р.  
ВСЕГО 425 452,89р.


Расчеты с 01.01.2022 по 31.08.2022

Наименование должности (профессии)	Классификация шт. единиц	Расчетная величина для определения оклада (окладов, ставок заработной платы для педагогических работников)	Межуровневые коэффициенты для определения должностных окладов (окладов, ставок заработной платы для педагогических работников)				Размер должностного оклада (оклада, ставки)	Компенсационные выплаты (сумма 5 процентов повышения оклада (оклада, ставки))			Стимулирующие выплаты (сумма 6 процентов повышения оклада (оклада, ставки))	10% доплата неработающим педагогическим работникам (пп.3-4,10-11 ст. 61.18)	Итого ФОТ в месяц, руб.	Итого ФОТ с 01.01.2022 по 31.12.2022 руб.					
			образовательный (раздел 1 приложения 5 к проекту постановления Правительства Ленинградской области)	по общему образованию (раздел 2 приложения 5 к проекту постановления Правительства Ленинградской области)	по профессиональному образованию (раздел 3 приложения 5 к проекту постановления Правительства Ленинградской области)	по общему образованию (раздел 4 приложения 5 к проекту постановления Правительства Ленинградской области)		за особые условия труда (раздел 5 к проекту постановления Правительства Ленинградской области), %	за работу в условиях, отклоняющихся от нормальных (раздел 6 к проекту постановления Правительства Ленинградской области), %	Итого КОМПЕНСАЦИОННЫЕ ВЫПЛАТЫ									
															руб.				
1	2	3	4	5	6	7	8	9	10	11	12	13	14	15	16	17	18	19	20
Воспитатели ГПД	1	10340	1,6					16344,00	20%	3308,80		3308,80	4963,20	24816,00	198528,00				
Воспитатели ГПД	2	10340		1,9				39292,00	20%	2644,04		2644,04	11787,60	53723,64	429789,12				
ИТОГО	3							55836		5952,84	0,00	5952,84	16750,80	78539,64	628317,12				

Итого по статье 211 628 317,12р.

общая

Итого по статье 213 189 751,77р.  
ВСЕГО 818 068,89р.



Приложение 1  
Свод зарплат с 01 января по 31 декабря 2022 года

Наименование должности (профессии)	сумма
I	794449,98
Директор	1430010,11
Зам. дир по УВР	715004,98
Зам. дир по ВР	715004,98
Зам. дир по АХЧ	715004,98
Зам. дир по безопасности	715004,98
Главный бухгалтер	715004,98
Учитель КРО 1-4 кл	5070714,93
Учитель баз 1-4 кл	4424230,81
Учитель КРО 5-9 кл	7600778,57
Учитель баз 5-9 кл	7247343,51
Учитель 10-11 кл	2585626,16
Учитель спец кл	700762,10
Учит. инт.об	702033,29
Медик-библиотечкарь	372190,40
Медик-психолог	328089,61
Учитель-логопед	1936396,00
Социальный педагог	310821,74
Мед. доп. образов.	453569,36
Старшая вожатая	302187,80
Предохранитель ОБЖ	419582,08
Бухгалтер	313847,04
Лаборант	523078,40
Секретарь руководителя	209231,36
Уборщица	1520951,04
Уборник	168994,56
Лаборант	253491,84
Рабочий по КОРЗ	386273,28
ВСЕГО	40835228,88
Начисления	12332239,12


ассигнования

ФОТ

Учебные расходы

Директор

Главный бухгалтер



69917800,00  
53167468,01  
16750331,99

Е.В. Тимофеева

А.А. Горшков



наименование должности (проф. сущности)	Классиф. шифр	3	4	5	6	7	8	9	квалификационная категория	Компенсирующие выплаты (форму 5 проекта постановления Правительства Ленинградской области)					Итого за месяц, руб. (гр.5+гр.15)	Стимулирующие выплаты	Итого ФОТ в месяц, руб. (гр.5+гр.15+гр.19)	Итого ФОТ с 01.09.2020 по 31.12.2021 руб.
										классное руководство из федерального бюджета	классное руководство из регионального бюджета	за особые условия труда	за проверку письменных работ	за заведование кабинетом				
по деятельности работников образования (введен 1 января 2013 г. проектом постановления Правительства Ленинградской области)	по общему трудовому договору (введен 1 января 2013 г. проектом постановления Правительства Ленинградской области)	по профессиональной деятельности (введен 1 января 2013 г. проектом постановления Правительства Ленинградской области)	по профессиональной деятельности (введен 1 января 2013 г. проектом постановления Правительства Ленинградской области)	по профессиональной деятельности (введен 1 января 2013 г. проектом постановления Правительства Ленинградской области)	по профессиональной деятельности (введен 1 января 2013 г. проектом постановления Правительства Ленинградской области)	по профессиональной деятельности (введен 1 января 2013 г. проектом постановления Правительства Ленинградской области)	по профессиональной деятельности (введен 1 января 2013 г. проектом постановления Правительства Ленинградской области)	по профессиональной деятельности (введен 1 января 2013 г. проектом постановления Правительства Ленинградской области)	по профессиональной деятельности (введен 1 января 2013 г. проектом постановления Правительства Ленинградской области)	размер доплаты (введен 1 января 2013 г. проектом постановления Правительства Ленинградской области)	ставка заработной платы (введен 1 января 2013 г. проектом постановления Правительства Ленинградской области)	ставка доплаты (введен 1 января 2013 г. проектом постановления Правительства Ленинградской области)	ставка доплаты (введен 1 января 2013 г. проектом постановления Правительства Ленинградской области)	ставка доплаты (введен 1 января 2013 г. проектом постановления Правительства Ленинградской области)	ставка доплаты (введен 1 января 2013 г. проектом постановления Правительства Ленинградской области)	ставка доплаты (введен 1 января 2013 г. проектом постановления Правительства Ленинградской области)	ставка доплаты (введен 1 января 2013 г. проектом постановления Правительства Ленинградской области)	
1	2	3	4	5	6	7	8	9	10	11	13	15	18	19	20			
Директор	1	10755						55111,23				0,00	55111,23	14871,14	67982,37	271929,48		
Зам. дир. по УВР	2	10755						95600,22				0,00	95600,22	26768,06	122368,28	489473,12		
Зам. дир. по ВР	1	10755						47800,10				0,00	47800,10	13384,03	61184,13	244736,54		
Зам. дир. по АХЧ	1	10755						47800,10				0,00	47800,10	13384,03	61184,13	244736,54		
Зам. дир. по безопасности	1	10755						47800,10				0,00	47800,10	13384,03	61184,13	244736,54		
Главный бухгалтер	1	10755						47800,10				0,00	47800,10	13384,03	61184,13	244736,54		
Учитель КРО 1-4 кл	9,83	10755	1,7	2				211443,30	62454,74	35000	32083,33	20%	42288,66	10338,44	13057,00	162222,17		
Учитель КРО 1-4 кл	8,66	10755	1,7	2				0,00				20%	0,00			0,00		
Учитель б/а 1-4 кл	1,28	10755	1,7	2				186226,60	52410,62	30000	27600	20%	12406,12	15057,00	107473,74	345907,79		
Учитель б/а 1-4 кл	1,28	10755	1,7	2				23402,88	59108,49	35000	32450	20%	1828,35	31784,03	31784,03	31784,03		
Учитель КРО 5-9 кл	15,97	10755	1,7	2				34051,70	59108,49	35000	32450	20%	15057,00	209566,65	553081,35	649265,47		
Учитель КРО 5-9 кл	15,97	10755	1,7	2				0,00				20%	0,00			0,00		
Учитель б/а 3-9 кл	15,19	10755	1,7	2				326736,90	62706,24	35000	33400	20%	27218,23	19359,00	142683,47	469420,37		
Учитель б/а 3-9 кл	15,19	10755	1,7	2				0,00				0,00				0,00		
Учитель 10-11 кл	6,5	10755		2				139815,00	24451,78	10000	10000		3177,00	4302,00	41930,78	181745,78		
Учитель нач. кл	1,69	10755		2				36651,90	6122,94	5000	5000	20%	2153,34		13276,28	49628,18		
Учит. инкл.б	1,67	10755	1,7	2				0,00				20%	0,00		0,00	0,00		
Учит. инкл.б	1,67	10755	1,7	2				35921,70	6883,35			20%	7184,34	14067,69	49989,39	10058,08		
Психолог-библиотечар	1	10755		2				21510,00	4302					23812,00	6022,80	31834,80		
Психолог	1	10755		1,9				20634,50				9,33%	1906,54		22361,04	5721,66		
Учитель-логопед	5	10755		2				107550,00	6453			20,00%	21310,00		135513,00	30114,00		
Социальный педагог	1	10755		1,8				19359,00				9,33%	1806,19		21165,19	5420,52		
Инст. для общ.б.	1,5	10755		1,75				20938,50	1626,16			9,33%	1756,02		30664,66	8130,78		
Специальный педагог	1	10755		1,75				18821,25				9,33%	1756,02		20577,27	5266,95		
Преподаватель ОБЖ	1	10755		2				21510,00	6453				1833,64		29816,64	6602,86		
Бухгалтер	1	10755		1,95				20972,25							20972,25	5872,23		
Директор	2,5	10755		1,3				34953,75							34953,75	9787,05		
Секретарь-референт	1	10755		1,3				13981,50							13981,50	3914,82		
Уборщик	9	10755				2	1,05	101634,75							101634,75	28457,73		
Дворник	1	10755				1	1,05	11292,75							11292,75	3161,97		
Итого по подразделению	1,5	10755				1	1,05	16939,13							16939,13	4792,96		

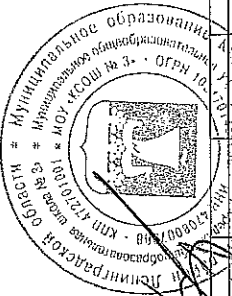
Результат по КОПЗ	2	4	1,2	25812,00				0,00	25812,00	7227,36	33039,36	132157,44		
Итого	97,29			210718,22	220273,32	150000,00	14053,33	147000,34	89541,25	740715,69	2847899,91	590011,58	4437911,49	13751645,83

\*ТАБЛИЦА 2 Расчет должностных окладов руководителей, заместителей руководителей и главных бухгалтеров

[illegible]

## Директор

## Главный бухгалтер



наименование работ (услуг)	коэффициенты для определения динамики затрат (введен, стенок, заработной платы для производственных работников)								Раннее динамическое изменение (введен, стенок, заработной платы для производственных работников)	Категория квалификационная категория	классное руководство из федерального бюджета	классное руководство из регионального бюджета	за особые условия труда % (в ден. ед.)	за работу с вредными условиями труда	за выполнение работ с повышенной ответственностью	ИТОГО КОМПОНЕНТЫ ВЫПЛАТЫ	Итого за месяц РФ (в руб. пр.)	Итого за год с 01.01.2020 по 31.03.2021 РРФ		
	по количеству работников	по количеству работников	по количеству работников	по количеству работников	по количеству работников	по количеству работников	по количеству работников	по количеству работников												
																			по количеству работников	по количеству работников
1	2	3	4	5	6	7	8	9	10	11	12	13	14	15	16	17	18	19	20	
Директор	1	2	3	4	5	6	7	8	9	10	11	12	13	14	15	16	17	18	19	20
Зам. дир. по УВР	2	3	4	5	6	7	8	9	10	11	12	13	14	15	16	17	18	19	20	
Зам. дир. по адм.	1	2	3	4	5	6	7	8	9	10	11	12	13	14	15	16	17	18	19	20
Зам. дир. по АХЧ	1	2	3	4	5	6	7	8	9	10	11	12	13	14	15	16	17	18	19	20
Зам. дир. по безопасности	1	2	3	4	5	6	7	8	9	10	11	12	13	14	15	16	17	18	19	20
Главный бухгалтер	1	2	3	4	5	6	7	8	9	10	11	12	13	14	15	16	17	18	19	20
Учитель КРО 1-4 кл	983	1040	1040	1,7	2	2	2	2	20284,40	6094,32	35000	32083,33	20%	40656,58	9293,51	14476,00	137200,54	56919,63	333235,48	0,00
Учитель КРО 1-4 кл	1040	1040	1040	1,7	2	2	2	2	45924,65	6094,32	35000	32083,33	20%	40656,58	9293,51	14476,00	137200,54	56919,63	333235,48	0,00
Учитель КРО 1-4 кл	1040	1040	1040	1,7	2	2	2	2	45924,65	6094,32	35000	32083,33	20%	40656,58	9293,51	14476,00	137200,54	56919,63	333235,48	0,00
Учитель КРО 1-4 кл	1040	1040	1040	1,7	2	2	2	2	45924,65	6094,32	35000	32083,33	20%	40656,58	9293,51	14476,00	137200,54	56919,63	333235,48	0,00
Учитель КРО 5-9 кл	1397	10340	10340	1,7	2	2	2	2	33029,60	5682,69	35000	32450	20%	66021,32	35926,69	14476,00	20722,30	532991,90	24357,64	24460,70
Учитель КРО 5-9 кл	1397	10340	10340	1,7	2	2	2	2	33029,60	5682,69	35000	32450	20%	66021,32	35926,69	14476,00	20722,30	532991,90	24357,64	24460,70
Учитель КРО 5-9 кл	1397	10340	10340	1,7	2	2	2	2	33029,60	5682,69	35000	32450	20%	66021,32	35926,69	14476,00	20722,30	532991,90	24357,64	24460,70
Учитель КРО 5-9 кл	1397	10340	10340	1,7	2	2	2	2	33029,60	5682,69	35000	32450	20%	66021,32	35926,69	14476,00	20722,30	532991,90	24357,64	24460,70
Учитель КРО 5-9 кл	1397	10340	10340	1,7	2	2	2	2	33029,60	5682,69	35000	32450	20%	66021,32	35926,69	14476,00	20722,30	532991,90	24357,64	24460,70
Учитель КРО 5-9 кл	1397	10340	10340	1,7	2	2	2	2	33029,60	5682,69	35000	32450	20%	66021,32	35926,69	14476,00	20722,30	532991,90	24357,64	24460,70
Учитель КРО 5-9 кл	1397	10340	10340	1,7	2	2	2	2	33029,60	5682,69	35000	32450	20%	66021,32	35926,69	14476,00	20722,30	532991,90	24357,64	24460,70
Учитель КРО 5-9 кл	1397	10340	10340	1,7	2	2	2	2	33029,60	5682,69	35000	32450	20%	66021,32	35926,69	14476,00				

КОДЪ 211	26483726,90
КОДЪ 213	704569,13
ВСЕГО	27188296,03

А.А. Топику

